

2.10. Área de texto (Exportable text area)



Con esta herramienta podemos crear una caja de texto para que el alumnado escriba la información que solicitemos.

Para ello rellenaremos la casilla etiqueta indicando las información que queramos solicitar y pulsaremos sobre el botón *Hecho*.




























Título * Metadata

Utilizado para búsquedas, informes e información de derechos de autor

Sin título Exportable Text Area

etiqueta *

Etiqueta/encabezado para respuesta cuando el usuario exporta todas las respuestas

B *I* U                                        

Explica en el recuadro el ciclo del agua:

Revision #2

Created 1 March 2024 13:31:07 by Chefo Cariñena

Updated 28 July 2024 20:34:35 by Paola G