

Años escolares





Menú Superadministración - Submenú Años escolares

Listado de años

En la página de **Años escolares** se muestran los años escolares actualmente disponibles en la plataforma.

Administración de Años Escolares

AÑADIR AÑO

Id Año	Año Escolar	Fecha Ini - Fecha Fin	Activo	
2023	2022-23	01/09/2022 - 31/08/2023	S	
2022	2021-22	01/09/2021 - 31/08/2022	S	
2021	2020-21	01/09/2020 - 31/08/2021	S	
2020	2019-20	01/09/2019 - 31/08/2020	S	

Se han encontrado 4 años escolares

Inicializar Año Siguiente

Activar el año escolar del curso siguiente

Antes de final de curso, al inicio de junio, hay que **activar el año escolar del curso siguiente**, para que los centros educativos puedan empezar a crear actividades del próximo curso escolar. Para ello hay que hacer clic en el botón AÑADIR AÑO. Para el curso 2023-2024, el id del año será 2024. Las fechas de inicio de año y de fin de año no se utilizan para nada. Se puede adelantar la creación de próximos años escolares y dejarlos como no activos.

Añadir Año Escolar

Datos del Año Escolar	
Id *	<input type="text" value="2024"/>
Etiqueta *	<input type="text" value="2023-24"/>
Fecha Ini Año (Ej: 01/09/2017)	<input type="text" value="01/09/2023"/>
Fecha Fin Año (Ej: 31/08/2018)	<input type="text" value="31/08/2024"/>
Activo *	<input type="text" value="Si"/>

Los elementos marcados con * son obligatorios

Inicializar año siguiente

Previo a inicializar el año siguiente, hay que Añadir el año escolar siguiente y tiene que estar Activo.

Al inicio del curso en septiembre, el/la Superadministrador tiene que inicializar el año en Doceo. Esta acción hay que hacerla con cautela. Esto provocará:

- Que todas las actividades del curso anterior que NO estén en estado CERTIFICADA pasen al nuevo curso escolar. Esto es así para aquellas actividades que hayan sido creadas en un curso escolar pero que continúan durante el curso escolar siguiente y se terminarán certificando en el curso escolar siguiente. Por ejemplo, actividades que se crean en junio, se imparten en julio, incluso pudiendo tener algunas sesiones en septiembre, y que finalizan y se certifican en septiembre. **ES POR ELLO DE VITAL IMPORTANCIA QUE TODOS LOS ASESORES/AS MARQUEN SUS ACTIVIDADES EN DOCEO COMO CERTIFICADAS.**
- Que el año activo de la aplicación cambie (se guarda en la tabla EPGFP_ADM_PARAMETROS, campo AGNO_ACTUAL)

Inicializar siguiente Año Escolar

¿Está seguro que desea INICIALIZAR el siguiente Año escolar?
Esta acción no podrá deshacerse

Esta acción hay que realizarla una única vez al inicio del curso escolar. Previamente debe estar creado el Año Escolar siguiente.

- SE PASARÁN AL SIGUIENTE AÑO (SIN DUPLICAR) TODAS LAS ACTIVIDADES NO CERTIFICADAS (Y NO RECHAZADAS) CUYA FECHA DE FINALIZACIÓN SEA IGUAL O POSTERIOR A LA FECHA DE HOY
- El año escolar pasará a ser el siguiente para todos los usuarios de la aplicación

Datos de los Años Escolares	
Año Escolar actual	Año Escolar siguiente
<input type="text" value="2022-23"/>	<input type="text" value="2023-24"/>
<input type="button" value="Guardar"/>	<input type="button" value="Volver"/>

Revision #3

Created 29 May 2023 21:59:16

Updated 2 July 2023 14:10:45